

朔州市公共资源电子交易系统

政府采购系统

代理机构操作手册



广联达科技股份有限公司

2021 年 1 月

目录

一、	编写目的	2
二、	软件背景	3
三、	插件下载	3
四、	插件安装	4
1.	点击安装证书应用安装环境	4
2.	点击安装 PDF 电子印章客户端	4
五、	流程图例	5
六、	用户登录	7
1.	未注册主体库的企业	7
2.	已注册主体库企业登录	9
七、	代理机构操作步骤	10
1.	接收任务书	10
2.	项目进场登记	12
3.	我的采购项目	13

一、 编写目的

1. 本手册主要是对朔州市公共资源电子交易系统-政府采购系统中代理机构的主要功能和操作界面作简要说明。

2. 请系统使用者务必认真阅读此手册，以便能够准确高效的完成相关的操作。

3. 本手册适用对象为：代理机构

注意事项：

请您使用 IE9 及以上版本的浏览器兼容模式下使用本系统，设置

方法：菜单-工具-兼容性视图设置-添加此网站。

二、 软件背景

本手册所描述的代理机构操作部分，系统名称为“朔州市公共资源交易系统”。

朔州市公共资源交易系统-政府采购系统的使用者为：在朔州市公共资源交易系统参与政府采购项目社会代理机构。

三、 插件下载

浏览器地址打开：<http://124.167.17.18:8081/G2/>



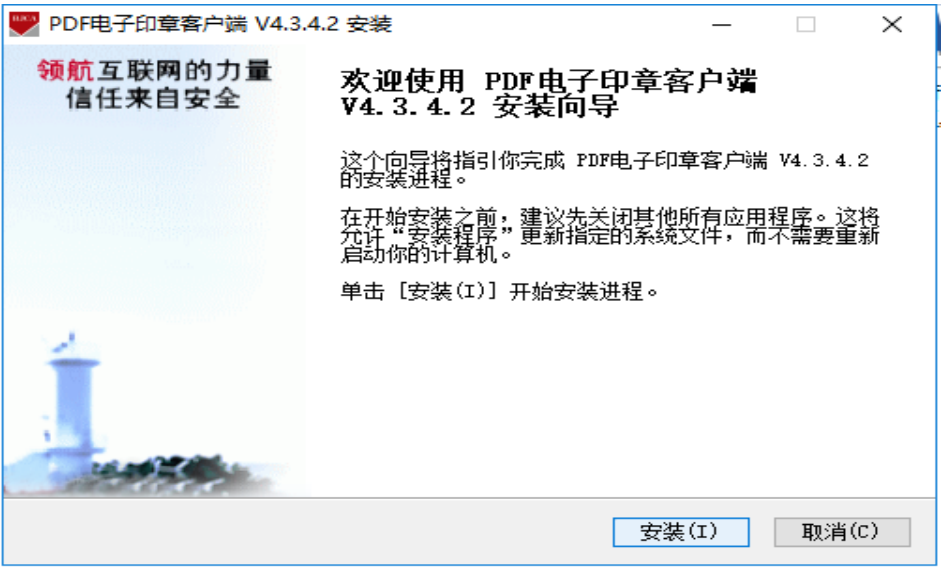
四、 插件安装

1. 点击安装证书应用安装环境



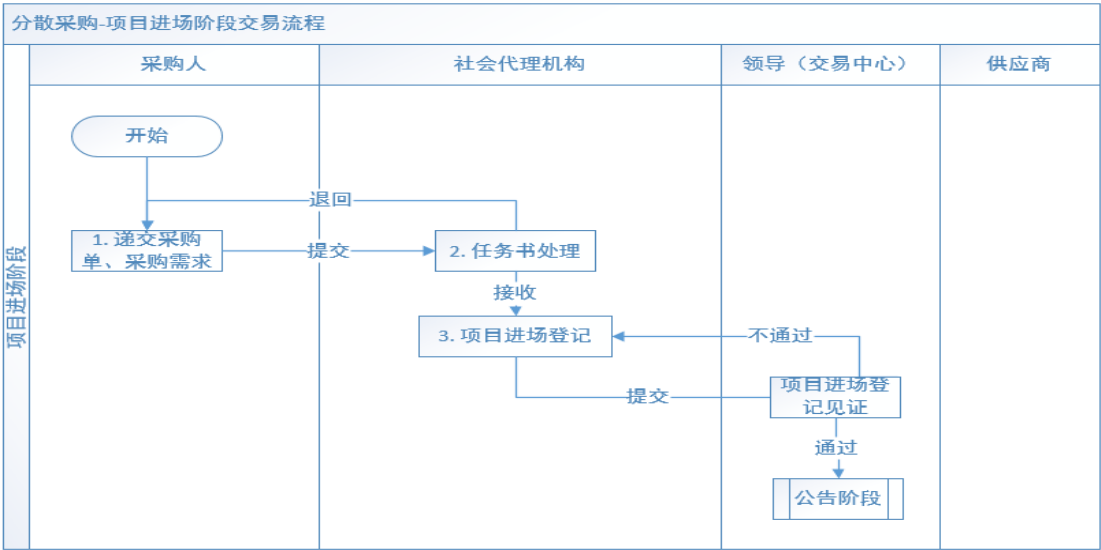
2. 点击安装 PDF 电子印章客户端



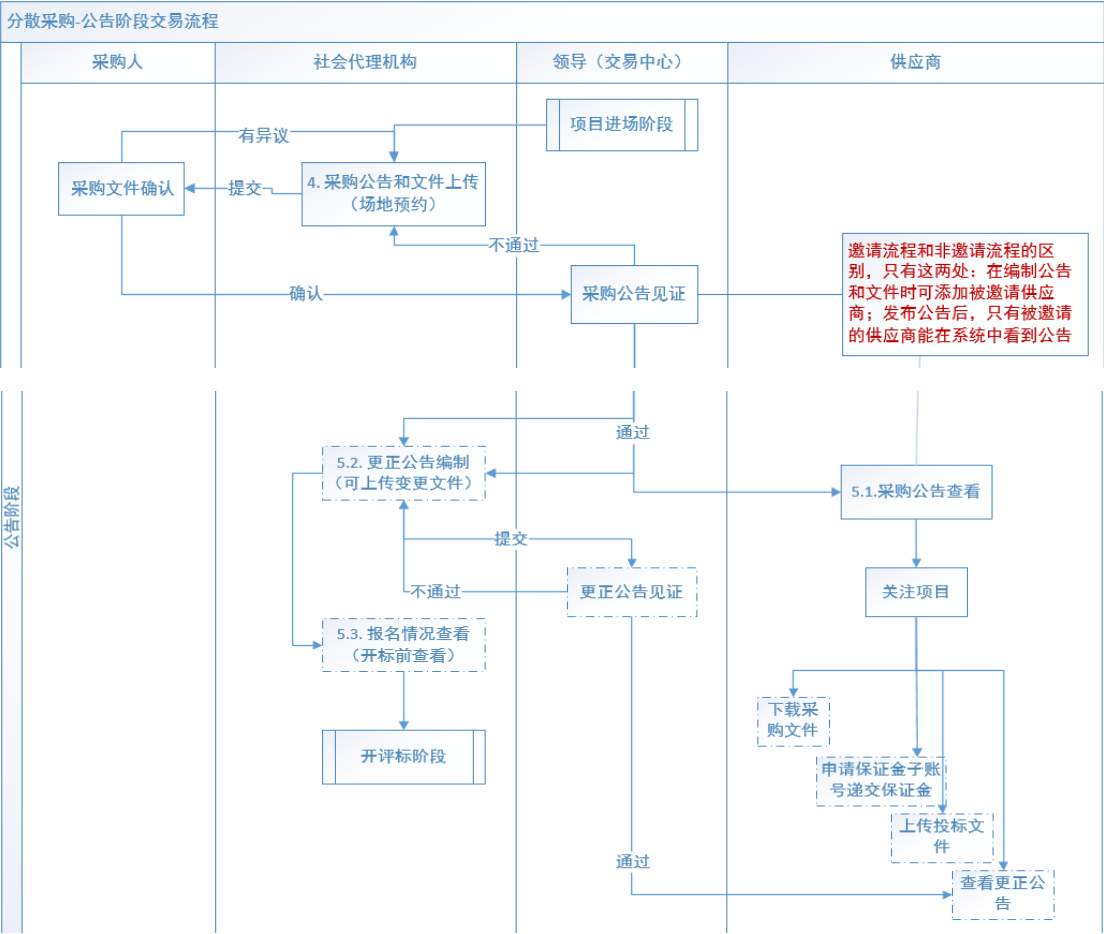


五、流程图例

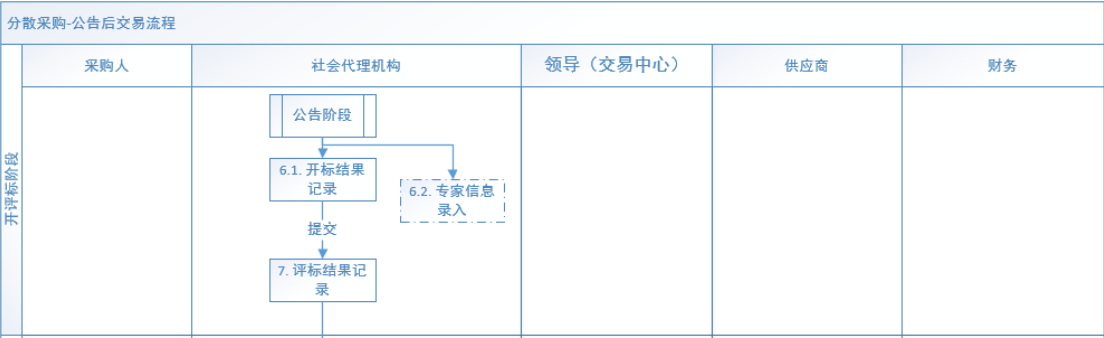
- 项目入场阶段

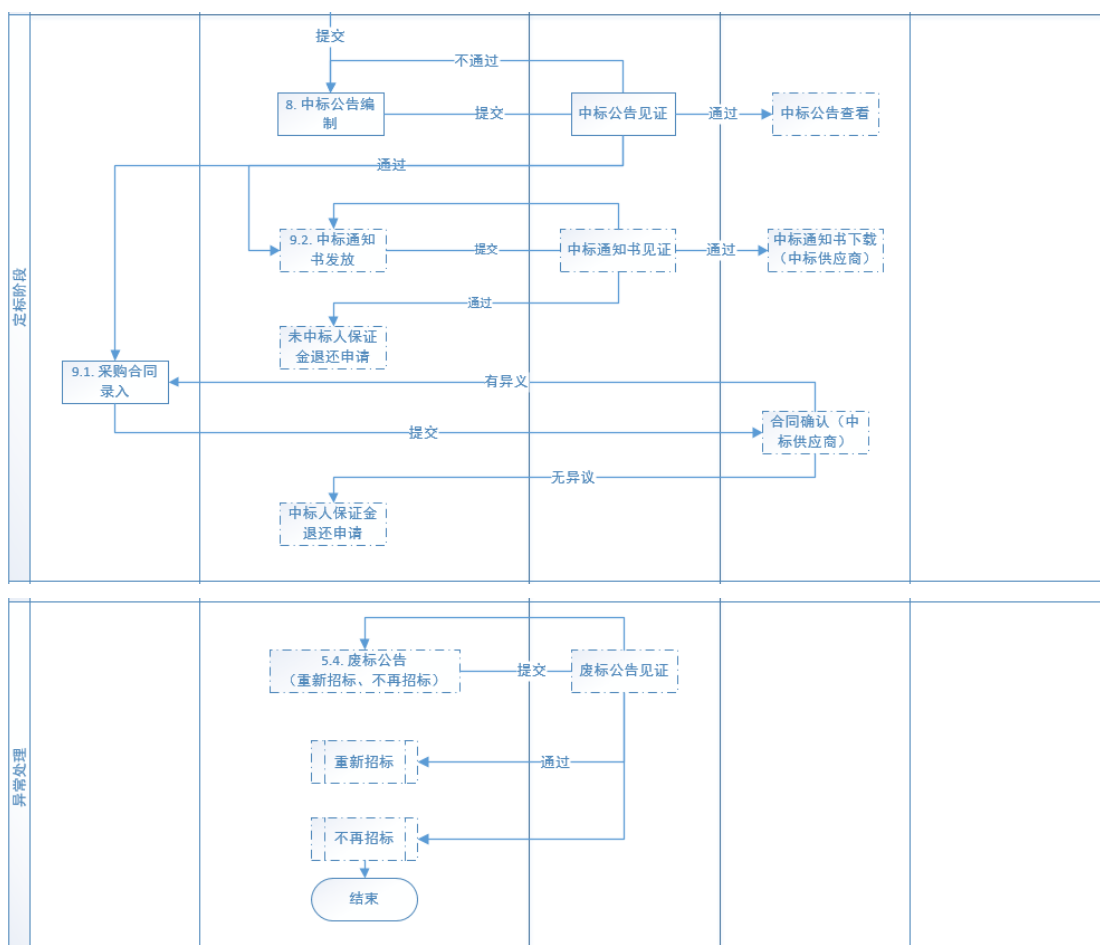


- 公告阶段



● 公告后





六、 用户登录

使用 IE 浏览器（IE9 及以上版本）登录，登录地址：

<http://124.167.17.18:8081/G2/>

1. 未注册主体库的企业

未注册主体库的企业点击【注册】。如下图所示：



具体注册步骤详见**主体库注册指南**，如下图所示：



2. 已注册主体库企业登录



采用 CA 锁登录，登录后输入密码选择激活。



用户激活

1、填写基本信息

2、激活成功

用户名：

山西省

司

输入密码：

确认密码：

验证码：

9785

激活

点击激活

用户激活

1、填写基本信息

2、激活成功


恭喜您，激活成功！

返回登录

点击

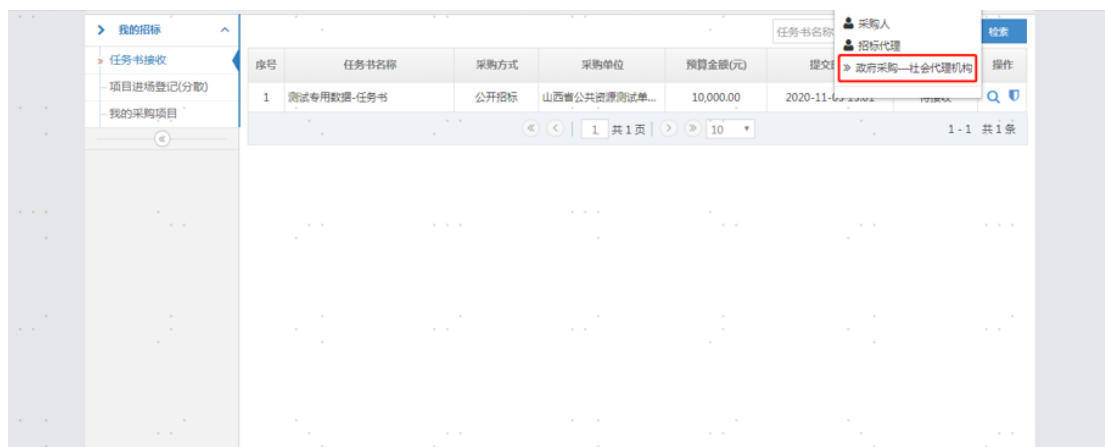
七、代理机构操作步骤

1. 接收任务书

- 1) 点击角色切换按钮，如下图所示：（若无  按钮，请在主体库完善企业信息。http://124.167.17.18:8081/G2/）

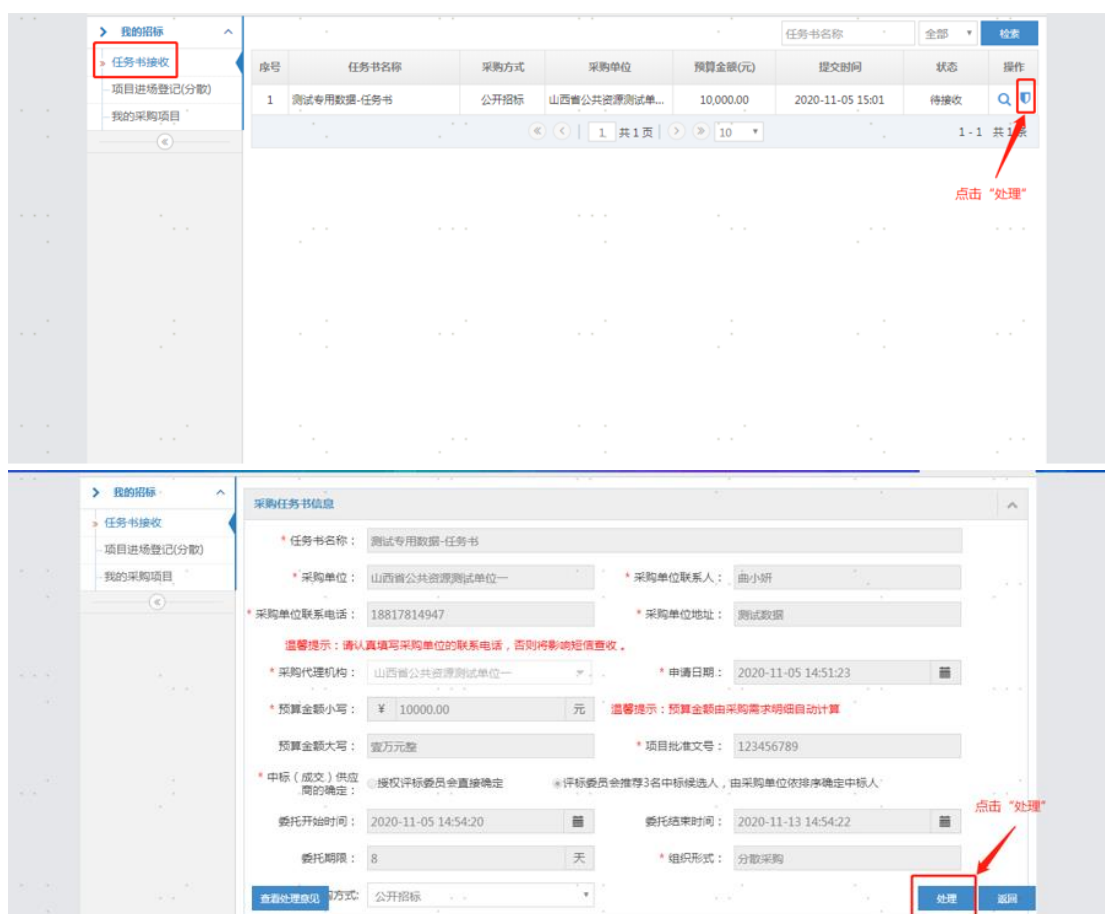


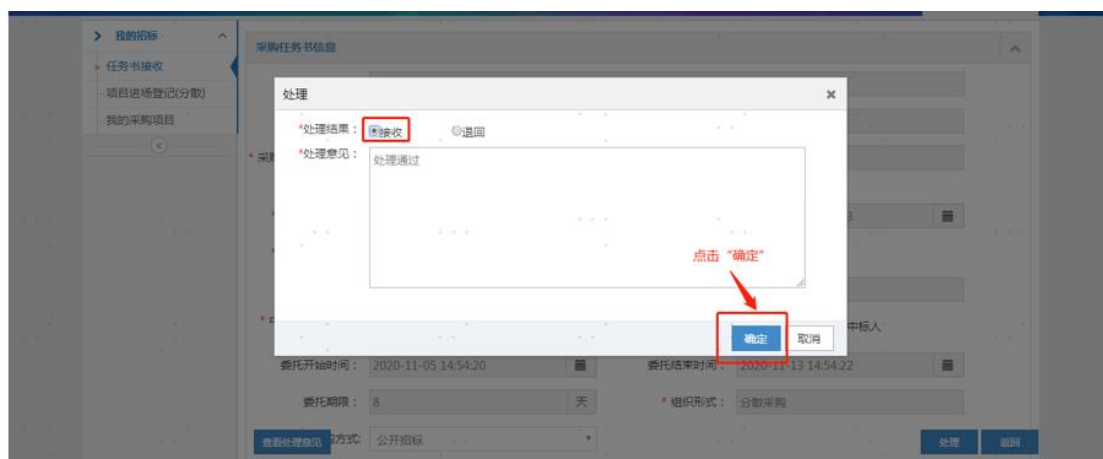
- 2) 选择角色为“政府采购-社会代理机构”即选择为政府采购系统（若无社会代理机构角色，请在主体库完善企业信息）如下图所示：



3) 在“任务书接收”模块点击【接收】按钮，（任务书创建请参考《朔州市公共资源电子交易平台-政府采购-采购人-操作手册》）

如下图所示：





2. 项目进场登记

- 1) 点击左侧项目进场登记（分散），点击【新增项目】按钮如下图所示：



- 2) 进入项目采购任务书选择页，选择对应的任务书后，点击确定。
如下图所示：

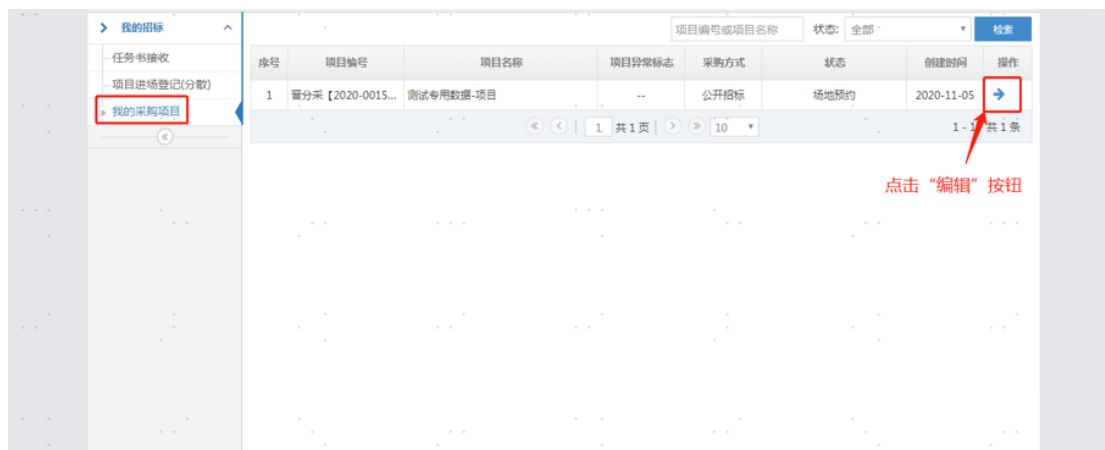


3) 将所有信息填写完成后，点击【提交】按钮。如下图所示：

特别注意：是否电子标选择【是】时，须使用电子标书编制工具制作电子招标文件（格式为*.GPZ）；供应商也须使用电子标书编制工具制作电子投标文件（格式为*.GPT）

3. 我的采购项目

中心工作人员见证通过之后，采购代理进入我的采购项目模块，选择对应项目，点击【➡】按钮，进入项目流程驱动页面。如下图所示：



1.1 项目概况

项目概况页面包括采购任务书，和招标项目情况等信息，如下图所示：



1.2 场地预约

点击左侧导航栏【[场地预约](#)】，点击【[新增场地申请](#)】跳转到标段选择页面，选择对应标段后，点击【确定】按钮，进入场地预约页面。如下图所示：

项目编号：晋分采【2020-00153】G143-B06 项目名称：测试专用数据-项目

业务操作

- 1 标前阶段
 - 项目概况
 - 场地预约**
 - 场地变更
 - 采购公告与文件编制
 - 更正（澄清）公告
 - 投标情况查询
- 2 标中阶段
 - 专家信息录入
 - 开标结果记录
 - 评标结果记录
- 3 标后阶段
 - 中标结果公告
 - 中标通知书
- 4 异常处理
 - 废标公告
- 5 资料归档
 - 资料归档

项目基本信息

项目名称：测试专用数据-项目 项目编号：晋分采【2020-00153】G143-B06

采购方式：公开招标

标包信息

序号	标包名称	标包编号	预算金额
1	测试专用数据-项目	晋分采【2020-00153】G143-B0601	10000.00


预约信息

* 预约名称：测试专用数据-项目场地预约

* 采购代理单位：山西晋公共资源测试单位一 * 采购代理人：曲小妍

* 采购代理联系电话：18817814947 * 业务类型：政府采购

查看见证意见 保存 提交 返回列表

点击【】按钮，弹出标室预约信息，选择对应的开始时间和结束时间。

输入预计投标人数量，点击【**自动分配标室**】按钮，由系统自动分配标室，点击【**保存**】按钮。标室占用成功。点击【**提交**】按钮，待工作人员见证通过后，标室预约成功。（中心工作人员可对预约的标室进行修改。具体标室以中心工作人员见证通过后的标室名称为准。）

采购方式：公开招标

标包信息

序号	标包名称	标包编号	预算金额
1	测试专用数据-项目	晋分采【2020-00153】G143-B0601	10000.00

标室预约信息

开标场地预约

* 开始时间：2020-11-06 09:00

* 结束时间：2020-11-06 18:00

* 预计投标人数量：3

标室状态：标室已锁定，请提交见证

自动分配标室

保存 关闭

查看见证意见 保存 提交 返回列表

1.3 场地预约变更

点击左侧导航栏【**场地预约变更**】，点击【**变更场地申请**】跳转到标段选择页面，选择对应标段后，点击【确定】按钮，进入变更场地预约页面。其他操作均与场地预约相同。

1.4 采购公告与文件编制

点击【采购公告与文件编制】，如下图所示：

项目编号：晋分采【2020-00153】 G143-B06 项目名称：测试专用数据-项目

业务操作

- 1 标前阶段
 - 项目概况
 - 场地预约
 - 场地变更
 - 采购公告与文件编制
 - 更正（澄清）公告
 - 投标情况查询
- 2 标中阶段
 - 专家信息录入
 - 开标结果记录
 - 评标结果记录
- 3 标后阶段
 - 中标结果公告
 - 中标通知书
- 4 异常处理
 - 废标公告
- 5 资料归档
 - 资料归档

温馨提示:采购公告和文件请与中国山西政府采购网发布内容保持一致

1 采购公告 2 采购文件

项目信息

项目名称：测试专用数据-项目 项目编号：晋分采【2020-00153】 G143-B06

采购人：山西省公共资源测试单位一 采购代理机构：山西省公共资源测试单位一

公告信息

* 公告标题：测试专用数据-公告

* 采购文件获取开始时间：2020-11-05 16:30:00 * 采购文件获取截止时间：2020-11-06 20:00:00

标包名称：测试专用数据-项目 点击“保存”后点击“下一步”

* 是否接受联合体：接受 * 投标文件递交截止时间：2020-11-05 20:00:00

公告内容 温馨提示：请各单位认真填写公告信息，一经发布不可更改，正文错误 公告预览 上一步 保存 下一步

所有信息填写完成后，点击【下一步】按钮，进入采购文件编制页面，如下图所示：

项目编号：晋分采【2020-00153】 G143-B06 项目名称：测试专用数据-项目

业务操作

- 1 标前阶段
 - 项目概况
 - 场地预约
 - 场地变更
 - 采购公告与文件编制
 - 更正（澄清）公告
 - 投标情况查询
- 2 标中阶段
 - 专家信息录入
 - 开标结果记录
 - 评标结果记录
- 3 标后阶段
 - 中标结果公告
 - 中标通知书
- 4 异常处理
 - 废标公告
- 5 资料归档
 - 资料归档

温馨提示:采购公告和文件请与中国山西政府采购网发布内容保持一致

1 采购公告 2 采购文件

序号	采购文件名称	标包编号	标包名称	保证金递交截止时间	标包状态	操作
1	晋分采【2020-00153】...		测试专用数据-项目		正常	添加

上一步 提交

点击【添加】按钮，此处可上传电子采购文件，（格式为*GPZ，电子采购文件制作请参考《山西政采招标工具操作手册》）也可上传非电子标文件（格式为*.PDF）点击【保存】按钮，保存文件，如下图所示：

项目编号：晋分采【2020-00153】 G143-B06 项目名称：测试专用数据-项目

业务操作

1 标前阶段

项目概况

场地变更

采购公告与文件编制

更正（澄清）公告

投标情况查询

2 标中阶段

专家信息录入

开标结果记录

评标结果记录

3 标后阶段

中标结果公告

中标通知书

4 异常处理

废标公告

5 资料归档

资料归档

采购文件信息

采购文件名称：测试专用数据-项目采购文件

按标人澄清答疑截止时间：2020-11-05 18:00:00

保证金交纳截止时间：2020-11-05 18:00:00

保证金交纳方式：☒ 银行转账 ☐ 担保函/银行保函

保证金金额：¥ 1000 元

是否远程开标：☐ 是 ☒ 否

附件信息

编号	附件名称	上传
1	采购文件 电子标请上传GPZ文件，非电子标请上传PDF或压缩文件	添加
2	其他 电子标请上传GPZ文件，非电子标请上传PDF文件	添加

保存 关闭

点击“添加”

点击【提交】按钮，提交采购公告及采购文件，如下图所示：

项目编号：晋分采【2020-00153】 G143-B06 项目名称：测试专用数据-项目

业务操作

1 标前阶段

项目概况

场地变更

采购公告与文件编制

更正（澄清）公告

投标情况查询

2 标中阶段

专家信息录入

开标结果记录

评标结果记录

3 标后阶段

中标结果公告

中标通知书

4 异常处理

废标公告

5 资料归档

资料归档

温馨提示：采购公告和文件请与中国山西政府采购网发布内容保持一致

1 采购公告

2 采购文件

序号	采购文件名称	标包编号	标包名称	保证金递交截止时间	标包状态	操作
1	测试专用数据-项目采购...	晋分采【2020-00153】...	测试专用数据-项目	2020-11-05 18:00:00	正常	

提交

点击“提交”

1.5 更正公告

若公告发布后有变更，则进入变更公告模块，点击【新增】按钮，即可新增变更的公告内容，如下图所示：

项目编号：晋分采【2020-00153】 G143-B06 项目名称：测试专用数据-项目

业务操作

1 标前阶段

项目概况

场地变更

采购公告与文件编制

更正（澄清）公告

投标情况查询

2 标中阶段

专家信息录入

开标结果记录

评标结果记录

3 标后阶段

中标结果公告

中标通知书

4 异常处理

废标公告

5 资料归档

资料归档

新增

更正公告名称

见证状态：全部

检索

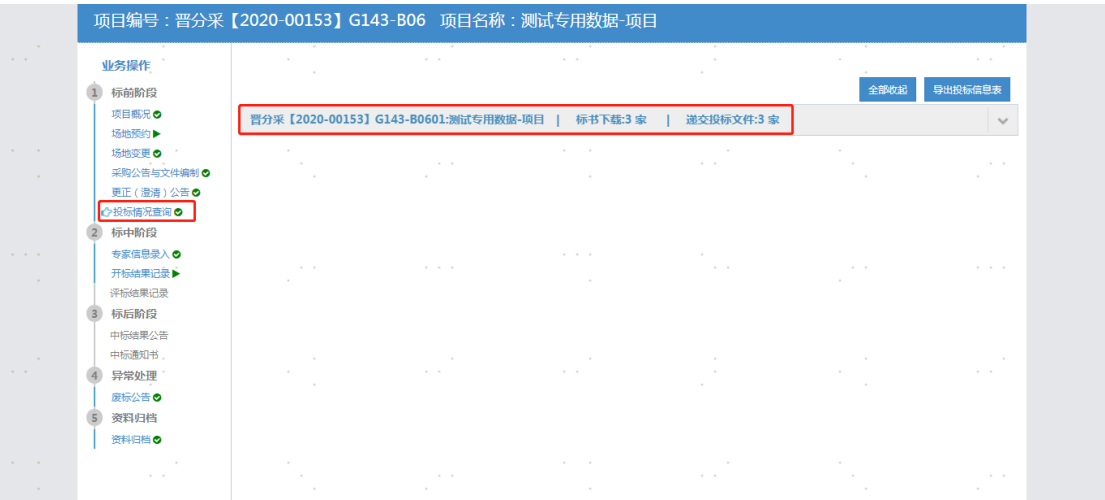
序号	更正公告名称	更正标包	见证状态	操作
1 共 0 页				

无数据展示

点击“新增”

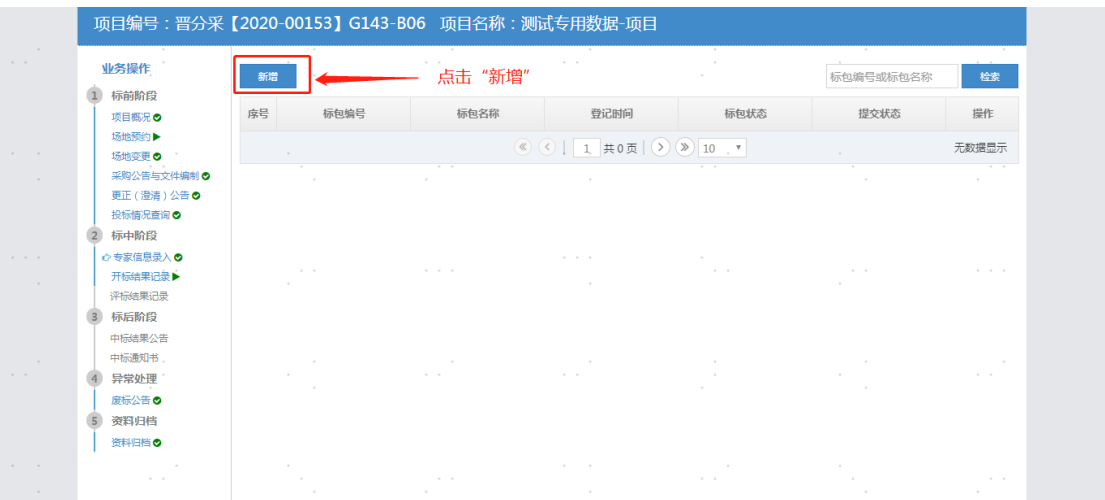
1.6 投标情况查询

投标情况查询模块，在开标前可查看几家供应商下载了招标文件，几家供应商上传了投标文件。在开标后可查看到每家供应商下载和上传文件的具体时间及情况。如下图所示：



1.7 专家信息录入

专家信息录入模块，用于专家信息的录入，如下图所示：





1.8 开标结果记录

开标结束后，开标时的报表及数据自动推送。点击【提交】按钮进行开标结果记录提交即可，如下图所示：



1.9 评标结果记录

评标结束后，评标的报表及数据自动推送。点击【提交】按钮进行评标结果记录提交即可，如下图所示：

业务操作

1 标前阶段

项目概况

场地变更

采购公告与文件编制

更正(澄清)公告

投标情况查询

2 标中阶段

专家信息录入

开标结果记录

评标结果记录

3 标后阶段

中标结果公告

中标通知书

异常处理

废标公告

5 资料归档

资料归档

项目编号：晋分采【2020-00153】G143-B06 项目名称：测试专用数据-项目

评标结果确认

预算金额：

¥

10,000.00

元

交易类别：

工程

*采购方式：

公开招标

*评标办法：

综合评分法

*中标(成交)供应商的确定：

授权评标委员会直接确定

评标委员会推荐3名中标候选人，由采购单位依排序确定中标人

*评审结果：

成功

供应商列表

添加供应商

序号	投标单位	最终投标报价(元)	最终优惠率或其他类型	评审得分	排名次序	中标情况	是否废标	操作
1	供应商1	10000	无	100.00	1	中标候选人	否	<div></div> <div></div>
2	供应商2	11000	无	99.00	2	中标人	否	<div></div> <div></div>
3	供应商3	12000	无	98.00	3	未中标	否	<div></div> <div></div>

附件信息

保存

提交

点击“提交”

1.10 中标结果公告

中标结果公告模块，点击【添加中标供应商】按钮，即可选择采购人推荐的中标人或评标委员会直接确定的中标人。如下图所示：

业务操作

1 标前阶段

项目概况

场地变更

采购公告与文件编制

更正(澄清)公告

投标情况查询

2 标中阶段

专家信息录入

开标结果记录

评标结果记录

3 标后阶段

中标结果公告

中标通知书

异常处理

废标公告

5 资料归档

资料归档

项目编号：晋分采【2020-00153】G143-B06 项目名称：测试专用数据-项目

项目信息

采购方式：

公开招标

采购时间：

2020-11-05

计划金额：

¥

10000.00

元

中标公告信息

*中标公告名称：

测试专用数据-中标公告

*公告发布开始时间：

2020-11-06

*公告发布结束时间：

2020-11-13

公告说明：

测试专用数据公告

中标供应商信息

测试专用数据-项目 *评标结果：

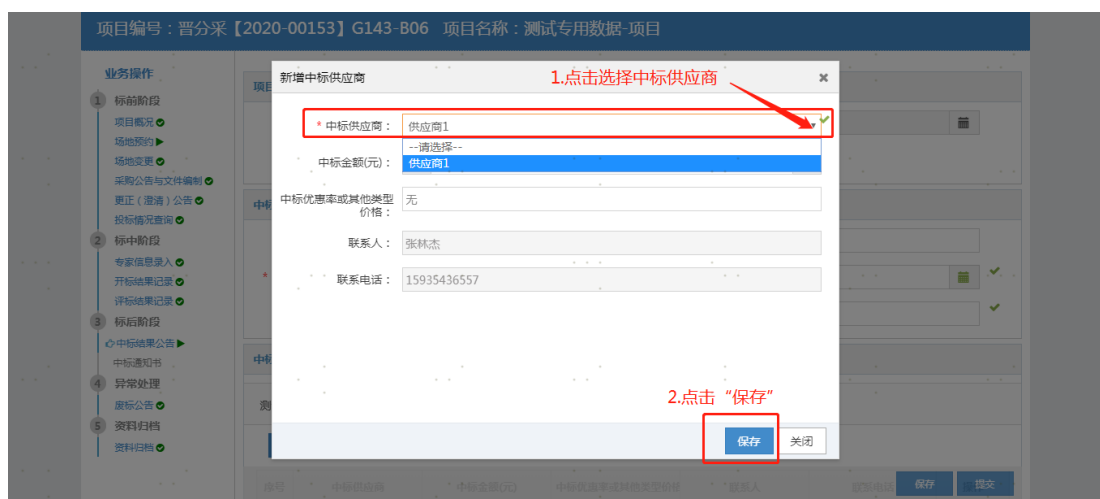
成功

添加中标供应商

序号	中标供应商	中标金额(元)	中标优惠率或其他类型价格	联系人	联系电话
----	-------	---------	--------------	-----	------

保存

提交



1.11 中标结果公告

点击【编辑】按钮进行中标通知书的编辑告，如下图所示：



业务操作

1 标前阶段

项目概况

场地预约

场地变更

采购公告与文件编制

更正（澄清）公告

投标情况查询

2 标中阶段

专家信息录入

开标结果记录

评标结果记录

3 标后阶段

中标结果公告

中标通知书

4 异常处理

废标公告

5 资料归档

资料归档

废标信息

标包编号	标包名称	预算金额
晋分采【2020-00153】G143-B0601	测试专用数据-项目	10000.00

废标公告信息

* 废标公告标题：废标

富文本编辑器工具栏，包含：源码、撤销、重做、加粗、斜体、下划线、文本颜色、背景颜色、列表、无序列表、链接、插入图片、全屏、打印、帮助等图标。

test

点击“提交”

保存 提交 返回