

朔州市公共资源电子交易系统

政府采购系统

供应商操作手册



广联达科技股份有限公司

2021 年 1 月

目录

| | | |
|----|-----------------------|----|
| 一、 | 编写目的 | 3 |
| 二、 | 软件背景 | 3 |
| 三、 | 插件下载 | 3 |
| 四、 | 插件安装 | 4 |
| 1. | 点击安装证书应用安装环境..... | 4 |
| 2. | 点击安装 PDF 电子印章客户端..... | 5 |
| 五、 | 用户登录 | 5 |
| 1. | 未注册主体库的企业 | 5 |
| 2. | 已注册主体库企业登录..... | 7 |
| 六、 | 供应商操作步骤 | 8 |
| 1. | 关注项目 | 8 |
| 2. | 我的投标项目 | 10 |
| 3. | 投标项目的操作 | 11 |

一、 编写目的

1. 本手册主要是对朔州市公共资源电子交易系统-政府采购系统中供应商的主要功能和操作界面作简要说明。

2. 请系统使用者务必认真阅读此手册，以便能够准确高效的完成相关的操作。

3. 本手册适用对象为：供应商

注意事项：

请您使用 IE9 及以上版本的浏览器兼容模式下使用本系统，设置方法：菜单-工具-兼容性视图设置-添加此网站。

二、 软件背景

本手册所描述的供应商操作部分，系统名称为“朔州市公共资源交易系统”。

朔州市公共资源交易系统-政府采购系统的使用者为：在朔州市公共资源交易系统参与政府采购项目投标的企业。

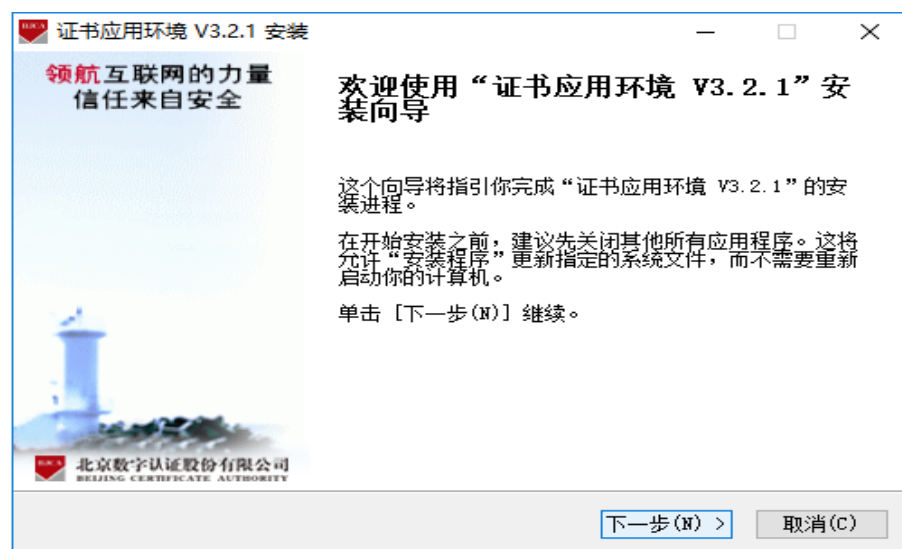
三、 插件下载

浏览器地址打开：<http://124.167.17.18:8081/G2/>

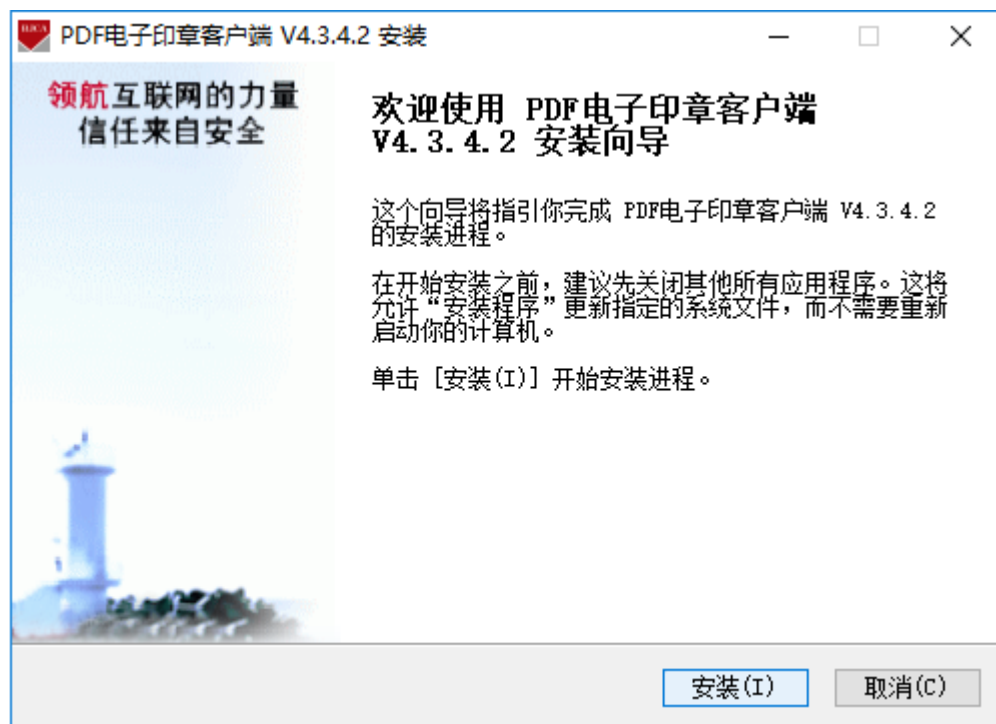


四、 插件安装

1. 点击安装证书应用安装环境



2. 点击安装 PDF 电子印章客户端



五、 用户登录

使用 IE 浏览器（IE9 及以上）登录，登录地址：<http://124.167.17.18:8081/G2/>

1. 未注册主体库的企业

未注册主体库的企业点击【注册】。如下图所示：



具体注册步骤详见[主体库注册指南](#)，如下图所示：



2. 已注册主体库企业登录



采用 CA 锁登录，页面显示公司名称后，输入 CA 锁密码进行登录。

注：若无公司名称，则重新安装驱动或更换浏览器。



首次登录需输入密码进行激活。

密码校验规则：密码长度为 6-12 位，需同时包含数字、字母、特殊字符三种。如：1234qwe@

用户激活

1、填写基本信息

2、激活成功

用户名:

山西省

输入密码:

确认密码:

验证码:

9785

9785

激活

点击激活

用户激活

1、填写基本信息

2、激活成功

恭喜您，激活成功！


返回登录

点击

六、 供应商操作步骤

投标人非首次登录或已是供应商后进行如下操作：

1. 关注项目

- 1) 点击角色切换按钮，如下图所示：（若无按钮，请在主体库完善企业信息。）



2) 选择角色为“供应商”即选择为政府采购系统。如下图所示:



3) 在“关注项目”模块点击【→】按钮，如下图所示:



4) 将所有必填信息填写完成后点击【关注】按钮，如下图所示:

关注

项目名称: 测试专用数据-项目 编号: 晋分采【2020-00153】G143-B06 返回项目列表

公告发布时间: 2020-11-05 标书下载截止时间: 2020-11-06 预览公告

已申请的标包数量: 0 全部取消关注

晋分采【2020-00153】G143-B0601:测试专用数据-项目

企业名称: 供应商1 统一社会信用代码: [REDACTED]

通信地址: test E-mail: [REDACTED]

* 项目联系人姓名: [REDACTED] 选择 * 身份证号码: [REDACTED]

* 移动电话: [REDACTED] 传真电话: [REDACTED]

联合体报名: ☐ 是 ☒ 否

保存 关注 (点击“关注”)

2. 我的投标项目

1) 关注成功后，点击左侧我的投标项目，如下图所示：

项目名称: 测试专用数据-项目 编号: 晋分采【2020-00153】G143-B06 返回项目列表

公告发布时间: 2020-11-05 标书下载截止时间: 2020-11-06 预览公告

已申请的标包数量: 1 全部取消关注

晋分采【2020-00153】G143-B0601:测试专用数据-项目

企业名称: 供应商1 统一社会信用代码: 49832798473298799R

通信地址: test E-mail: [REDACTED]

* 项目联系人姓名: 张林杰 选择 * 身份证号码: [REDACTED]

* 移动电话: [REDACTED] 传真电话: [REDACTED]

联合体报名: ☐ 是 ☒ 否

已关注! 取消关注

2) 进入我的投标项目列表页，点击 ➡ 按钮选择需要操作的投标项目，如下图所示：

| 序号 | 项目编号 | 项目名称 | 标包名称 | 采购方式 | 交易场所 | 标包状态 | 投标截止时间 | 操作 |
|----|-----------------|---------------|-------------|-------|-------------|------|---------------------|----|
| 1 | 晋分采【2020-001... | 测试专用数据-项目 | 测试专用数据-项目 | 公开招标 | 山西省公共资源交... | 正常 | 2020-11-06 09:00... | ➡ |
| 2 | 晋分采【2020-001... | 项目12-政策联调货... | 项目12-政策联调1包 | 竞争性磋商 | 山西省公共资源交... | 废标 | 2020-10-28 09:30... | ➡ |
| 3 | 晋分采【2020-001... | 项目2政策货物 | 项目2政策货物 | 公开招标 | 山西省公共资源交... | 正常 | 2020-10-27 14:00... | ➡ |

1 - 3 / 共 3 条

点击该按钮

3. 投标项目的操作

3.1 查看公告

点击【查看】按钮，查看采购公告，如下图所示：



The screenshot shows the 'My Bids' interface. On the left is a sidebar with '我的投标' (My Bids) selected. The main area displays project details for '测试专用数据-项目' (Test Special Data Project) with project number '晋分采【2020-00153】G143-B06' and bid package number '晋分采【2020-00153】G143-B0601'. Below this is a table with columns: 序号 (Serial Number), 信息类型 (Information Type), 状态 (Status), and 操作 (Action). Row 2, '采购公告' (Procurement Announcement), has a '查看' (View) button highlighted with a red box and a red arrow pointing to it with the text '点击“查看”' (Click 'View').

| 序号 | 信息类型 | 状态 | 操作 |
|----|--------|--|---------|
| 1 | 投标信息 | 报名时间: 2020-11-05 17:18:09 | 查看 |
| 2 | 采购公告 | 发布时间: 2020-11-05 17:04:28 | 查看 |
| 3 | 采购文件 | 【未下载】 文件获取开始时间: 2020-11-05 16:30:00 文件获取截止时间: 2020-11-05 20:00:00 递交截止时间: 2020-11-05 18:00:00 【请下载文件--未下载】 | 下载 |
| 4 | 递交保证金 | 【未递交】 | - |
| 5 | 递交投标文件 | 投标文件递交截止时间: 2020-11-05 22:00:00 | - |
| 6 | 环境检测 | 温馨提示: 若您参与的项目采用远程开标, 请在开标前及时进行环境检测, 以防进入开标大... 正常解密投标文件, 否则后果自负! | 检测 |
| 7 | 进入开标大厅 | 1.当前标包开标时间: 2020-11-06 09:00 已到开标前2小时 【×】 2.开标结果记录未结束 【√】 3.投标文件文件已递交 【×】 4.环境检测通过 【×】 | 登录条件未满足 |
| 8 | 中标结果公告 | 【未发布】 | - |
| 9 | 评标得分查看 | 【未发布】 | - |

3.2 下载招标文件

点击【下载】即可下载招标文件，如下图所示：



The screenshot shows the same 'My Bids' interface as above. In this view, row 3, '采购文件' (Procurement Document), has a '下载' (Download) button highlighted with a red box. A red arrow points to it with the text '点击下载招标文件' (Click to download procurement document).

| 序号 | 信息类型 | 状态 | 操作 |
|----|--------|--|---------|
| 1 | 投标信息 | 报名时间: 2020-11-05 17:18:09 | 查看 |
| 2 | 采购公告 | 发布时间: 2020-11-05 17:04:28 | 查看 |
| 3 | 采购文件 | 【已下载】 文件获取开始时间: 2020-11-05 16:30:00 文件获取截止时间: 2020-11-05 20:00:00 递交截止时间: 2020-11-05 18:00:00 【请下载文件--未下载】 | 下载 |
| 4 | 递交保证金 | 【未递交】 | - |
| 5 | 递交投标文件 | 投标文件递交截止时间: 2020-11-05 22:00:00 | 递交 |
| 6 | 环境检测 | 温馨提示: 若您参与的项目采用远程开标, 请在开标前及时进行环境检测, 以防进入开标大... 正常解密投标文件, 否则后果自负! | 检测 |
| 7 | 进入开标大厅 | 1.当前标包开标时间: 2020-11-06 09:00 已到开标前2小时 【×】 2.开标结果记录未结束 【√】 3.投标文件文件已递交 【×】 4.环境检测通过 【×】 | 登录条件未满足 |
| 8 | 中标结果公告 | 【未发布】 | - |
| 9 | 评标得分查看 | 【未发布】 | - |

采用全流程电子标时

- 招标文件（招标文件后缀格式为.GPZ）下载完成后需使用**投标文件编制工具**打开。具体操作详见《政府采购投标文件编制工具操作手册》。
- 投标文件编制工具下载，如下图所示：

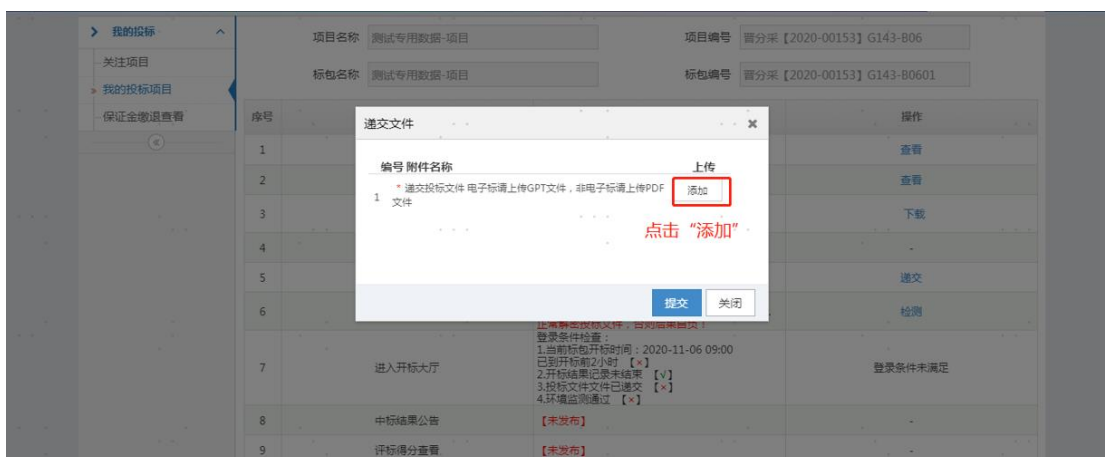


3.3 递交投标文件

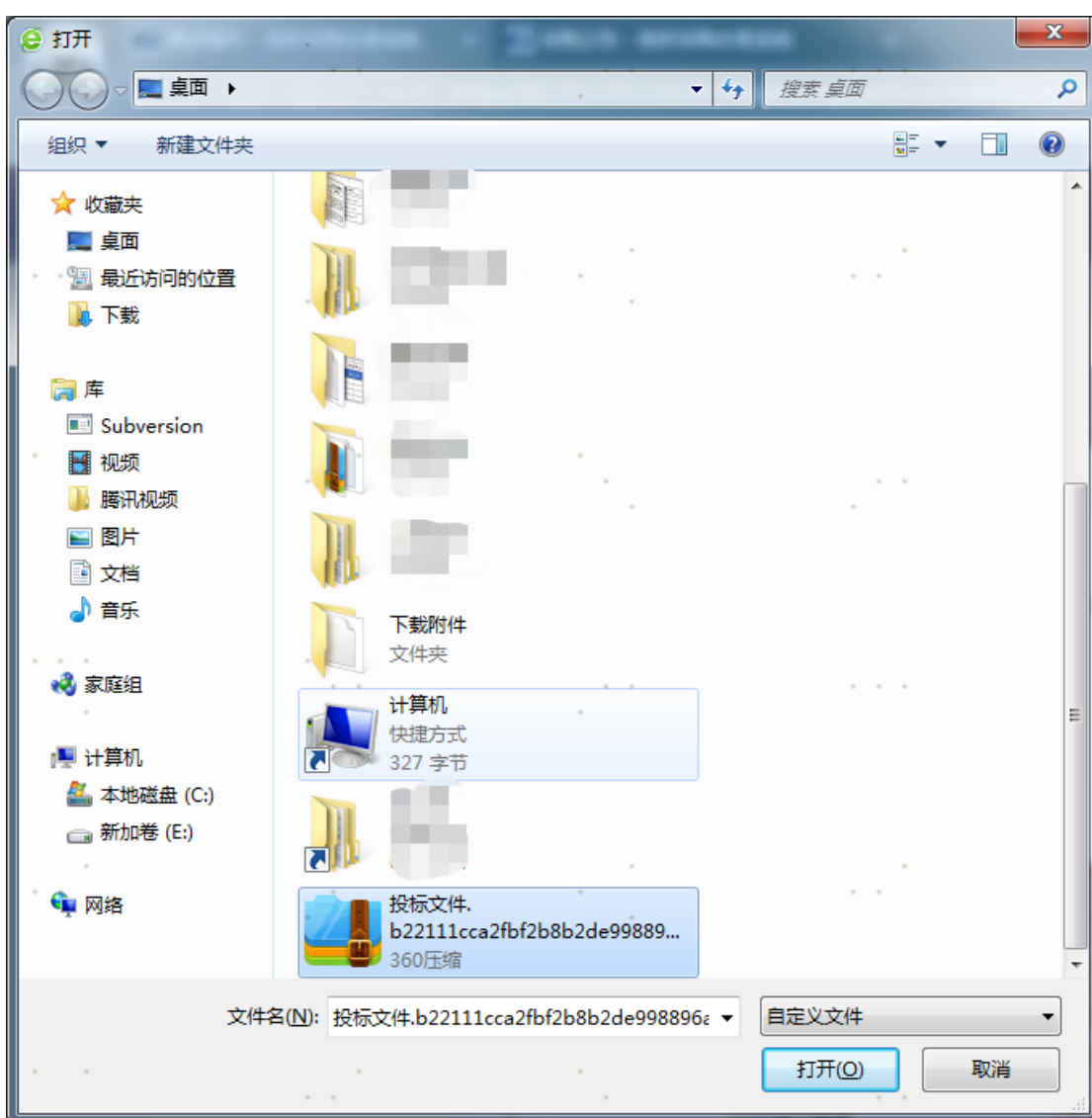
投标文件编制完成以后，点击【递交】即可递交投标文件，如下图所示：



弹出框页面点击【添加】按钮，如下图所示：



选择对应的投标文件（投标文件后缀名为.GPT），如下图所示：



点击【提交】按钮即可递交投标文件，如下图所示：



3.4 投标文件撤回或下载

投标文件递交后页面显示“已递交”，同时出现【撤回】和【下载】按钮，可以对投标文件进行撤回或者下载操作，如下图所示：



3.5 查看中标公告和评标得分

当中标公告发布之后即可点击对应【查看】按钮，对中标公告进行查看。评标得分也可点击对应【查看】按钮进行查看，如下图所示：

我的投标

关注项目

我的投标项目

保证金缴退查看

项目名称

测试专用数据-项目

项目编号

晋分采【2020-00153】G143-B06

标包名称

测试专用数据-项目

标包编号

晋分采【2020-00153】G143-B0601

| 序号 | 信息类型 | 状态 | 操作 |
|----|----------|---|---|
| 1 | 投标信息 | 报名时间：2020-11-05 17:18:09 | 查看 |
| 2 | 采购公告 | 发布时间：2020-11-05 17:04:28 | 查看 |
| 3 | 采购文件 | <div>【已下载】</div> <div>文件获取开始时间：2020-11-05 16:30:00</div> <div>文件获取截止时间：2020-11-05 20:00:00</div> | 已过获取时间 |
| 4 | 递交保证金 | 递交截止时间：2020-11-05 18:00:00 【线下交纳--未交纳】 | - |
| 5 | 递交投标文件 | <div>【已递交】</div> <div>投标文件递交截止时间：2020-11-05 22:00:00</div> | 下载 |
| 6 | 环境检测 | <div>温馨提示：若您参与的项目采用远程开标，请在开标前及时进行环境检测，以防进入开标大厅时无法正常解密投标文件，否则后果自负！</div> | 检测 |
| 7 | 进入开标大厅 | <div>登录条件检查：</div> <div>1.当前标包开标时间：2020-11-06 09:00</div> <div>已到开标前2小时 【√】</div> <div>2.开标结果记录未结束 【×】</div> <div>3.投标文件文件已递交 【√】</div> <div>4.环境监测通过 【×】</div> | 登录条件未满足 |
| 8 | 中标结果公告 | 【已发布】 发布时间：2020-11-06 10:10:35 | <div>查看</div> <div>点击“查看”</div> |
| 9 | 评标得分查看 | 【已发布】 发布时间：2020-11-06 10:10:35 | <div>查看</div> |
| 10 | 合同签订 | 【未编制】 | - |
| 11 | 更正（澄清）公告 | 【未发布】 | - |

3.6 下载中标通知书

点击【下载】按钮进行中标通知书下载，如下图所示：

关注项目

我的投标项目

保证金缴退查看

标包名称

测试专用数据-项目

标包编号

晋分采【2020-00153】G143-B0601

| 序号 | 信息类型 | 状态 | 操作 |
|----|----------|---|--------------------------------------|
| 1 | 投标信息 | 报名时间：2020-11-05 17:18:09 | 查看 |
| 2 | 采购公告 | 发布时间：2020-11-05 17:04:28 | 查看 |
| 3 | 采购文件 | <div>【已下载】</div> <div>文件获取开始时间：2020-11-05 16:30:00</div> <div>文件获取截止时间：2020-11-05 20:00:00</div> | 已过获取时间 |
| 4 | 递交保证金 | 递交截止时间：2020-11-05 18:00:00 【线下交纳--未交纳】 | - |
| 5 | 递交投标文件 | <div>【已递交】</div> <div>投标文件递交截止时间：2020-11-05 22:00:00</div> | 下载 |
| 6 | 环境检测 | <div>温馨提示：若您参与的项目采用远程开标，请在开标前及时进行环境检测，以防进入开标大... 正常解密投标文件，否则后果自负！</div> | 检测 |
| 7 | 进入开标大厅 | <div>登录条件检查：</div> <div>1.当前标包开标时间：2020-11-06 09:00</div> <div>已到开标前2小时 【√】</div> <div>2.开标结果记录未结束 【×】</div> <div>3.投标文件文件已递交 【√】</div> <div>4.环境监测通过 【×】</div> | 登录条件未满足 |
| 8 | 中标结果公告 | 【已发布】 发布时间：2020-11-06 10:10:35 | 查看 |
| 9 | 评标得分查看 | 【已发布】 发布时间：2020-11-06 10:10:35 | 查看 |
| 10 | 中标通知书 | 【已下载】 | <div>下载</div> 点击“下载” |
| 11 | 合同签订 | 【未编制】 | - |
| 12 | 更正（澄清）公告 | 【未发布】 | - |

3.7 查看合同

点击【查看】按钮查看合同，如下图所示：

| | | | | | |
|---------|--|------|-----------|--|---------------------------|
| 关注项目 | | 标包名称 | 测试专用数据-项目 | 标包编号 | 晋分采【2020-00153】G143-B0601 |
| 我的投标项目 | | 序号 | 信息类型 | 状态 | 操作 |
| 保证金缴退查看 | | 1 | 投标信息 | 报名时间：2020-11-05 17:18:09 | 查看 |
| | | 2 | 采购公告 | 发布时间：2020-11-05 17:04:28 | 查看 |
| | | 3 | 采购文件 | 【已下载】 文件获取开始时间：2020-11-05 16:30:00 文件获取截止时间：2020-11-05 20:00:00 | 已过获取时间 |
| | | 4 | 递交保证金 | 递交截止时间：2020-11-05 18:00:00 【线下交纳--未交纳】 | |
| | | 5 | 递交投标文件 | 【已递交】 投标文件递交截止时间：2020-11-05 22:00:00 | 下载 |
| | | 6 | 环境检测 | 温馨提示：若您参与的项目采用远程开标，请在开标前及时进行环境检测，以防进入开标大厅时无法正常解密投标文件，否则后果自负！ | 检测 |
| | | 7 | 进入开标大厅 | 登录条件检查： 1.当前标包开标时间：2020-11-06 09:00 已到开标前2小时 【√】 2.开标结果记录未结束 【×】 3.投标文件文件已递交 【√】 4.环境监测通过 【×】 | 登录条件未满足 |
| | | 8 | 中标结果公告 | 【已发布】发布时间：2020-11-06 10:10:35 | 查看 |
| | | 9 | 评标得分查看 | 【已发布】发布时间：2020-11-06 10:10:35 | 查看 |
| | | 10 | 中标通知书 | 【已下载】 | 下载 |
| | | 11 | 合同签订 | 【已备案】 | 点击查看 |
| | | 12 | 更正（澄清）公告 | 【未发布】 | 查看 |

3.8 更正公告

点击【查看】按钮查看更正公告，如下图所示：

| | | | | | |
|---------|--|----|----------|--|---------|
| 我的投标项目 | | 序号 | 信息类型 | 状态 | 操作 |
| 保证金缴退查看 | | 1 | 投标信息 | 报名时间：2020-10-22 09:35:12 | 查看 |
| | | 2 | 采购公告 | 发布时间：2020-10-22 09:29:14 | 查看 |
| | | 3 | 采购文件 | 【已下载】 文件获取开始时间：2020-10-22 09:30:00 文件获取截止时间：2020-10-22 10:00:00 | 已过获取时间 |
| | | 4 | 递交保证金 | 递交截止时间：2020-10-22 22:00:00 【线下交纳--未交纳】 | |
| | | 5 | 递交投标文件 | 【已递交】 投标文件递交截止时间：2020-10-22 10:00:00 | 下载 |
| | | 6 | 环境检测 | 温馨提示：若您参与的项目采用远程开标，请在开标前及时进行环境检测，以防进入开标大厅时无法正常解密投标文件，否则后果自负！ | 检测 |
| | | 7 | 进入开标大厅 | 登录条件检查： 1.当前标包开标时间：2020-10-27 14:00 已到开标前2小时 【√】 2.开标结果记录未结束 【×】 3.投标文件文件已递交 【√】 4.环境监测通过 【×】 | 登录条件未满足 |
| | | 8 | 中标结果公告 | 【已发布】发布时间：2020-10-23 10:14:39 | 查看 |
| | | 9 | 评标得分查看 | 【已发布】发布时间：2020-10-23 10:14:39 | 查看 |
| | | 10 | 中标通知书 | 【未下载】 | 下载 |
| | | 11 | 合同签订 | 【未编制】 | 点击查看 |
| | | 12 | 更正（澄清）公告 | 【已发布】发布时间：2020-10-22 09:33:15 | 查看 |